Телерейтинг: Период 01 – 30 августа, включая показатели за 24 – 30 августа 2015 года

Коммерческая доля Кишинев 18+ (DSHR%) распределение зрителей среди выбранных каналов (24.08 – 30.08)

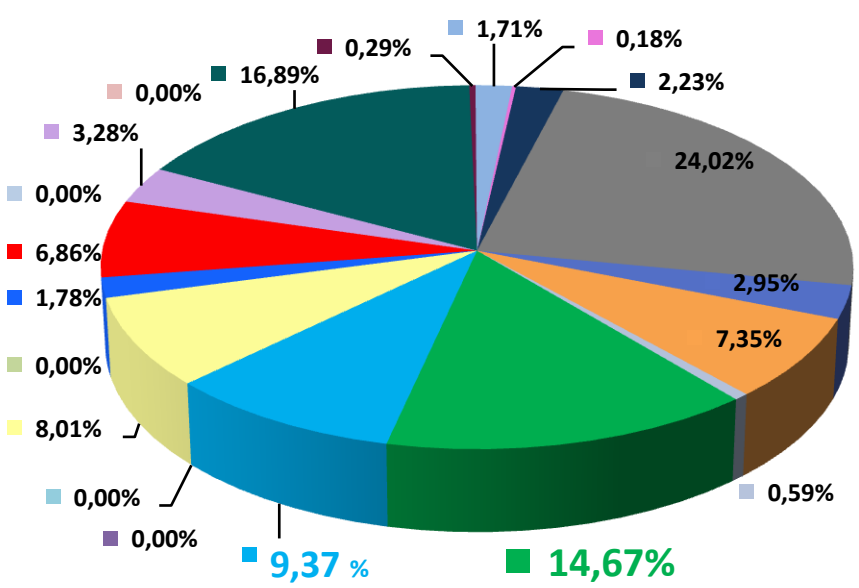

TV7_HTB, THT_Bravo, MuzTV, EuroTV, CTC, TVC21, PRO TV, N4, Moldova1, RTR Moldova, SET_Sony, Canal 2, RUTV_Moldova, Publika TV, Prime, Canal 3, Мир, RenTV, Acasa, Amedia

Коммерческая доля Городское население (DSHR%) распределение зрителей среди выбранных каналов (24.08 – 30.08)

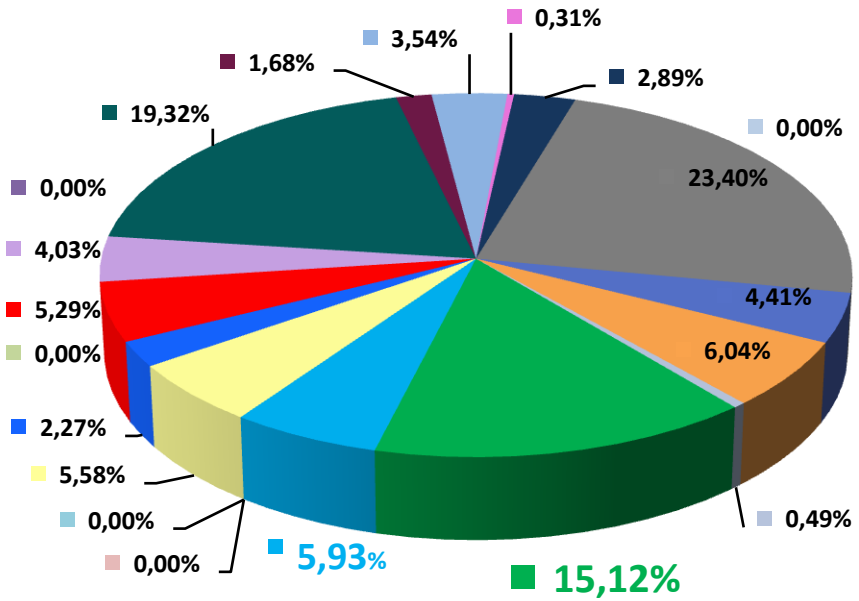

TV7_HTB, THT_Bravo, MuzTV, EuroTV, CTC, TVC21, PRO TV, N4, Moldova1, RTR Moldova, SET_Sony, Canal 2, RUTV_Moldova, Publika TV, Prime, Canal 3, Мир, RenTV, Acasa, Amedia

Коммерческая доля Женщины 22-50 (DSHR%) распределение зрителей среди выбранных каналов (24.08 – 30.08)

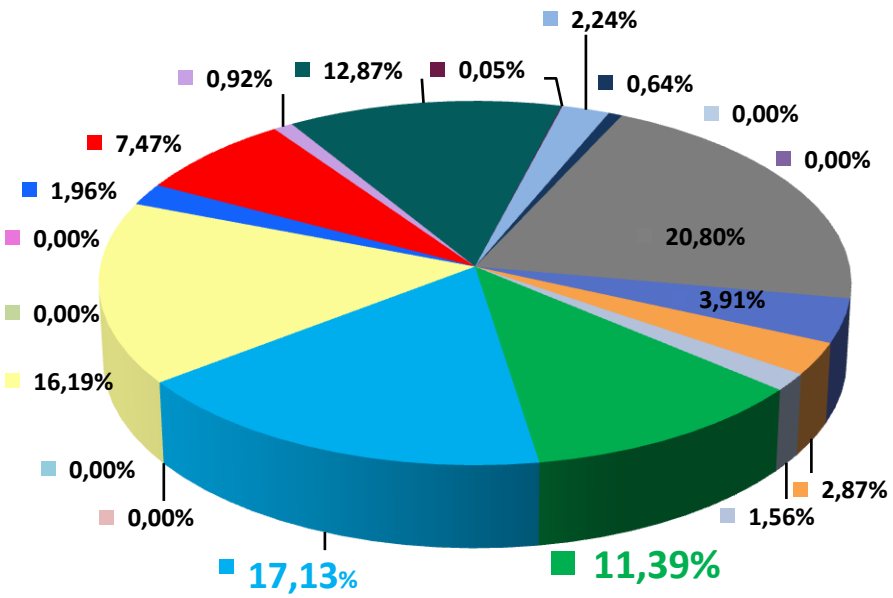

TV7_HTB | THT_Bravo | MuzTV
EuroTV | CTC | TVC21
PRO TV | N4 | Moldova1
RTR Moldova | SET_Sony | Canal 2
RUTV_Moldova | Publika TV | Prime
Canal 3 | Мир | RenTV
Acasa | Amedia

Коммерческая доля Мужчины 22-50 (DSHR%) распределение зрителей среди выбранных каналов (24.08 – 30.08)

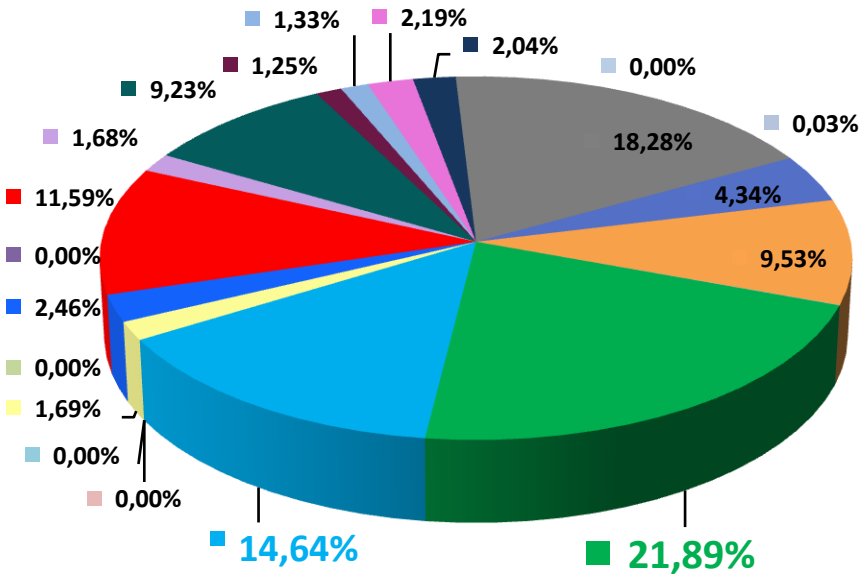

TV7_HTB | THT_Bravo | MuzTV
EuroTV | CTC | TVC21
PRO TV | N4 | Moldova1
RTR Moldova | SET_Sony | Canal 2
RUTV_Moldova | Publika TV | Prime
Canal 3 | Мир | RenTV
Acasa | Amedia

Среднесуточное кол-во зрителей отдавших предпочтение каналу TV7 каждую минуту (AMR) Total Individuals

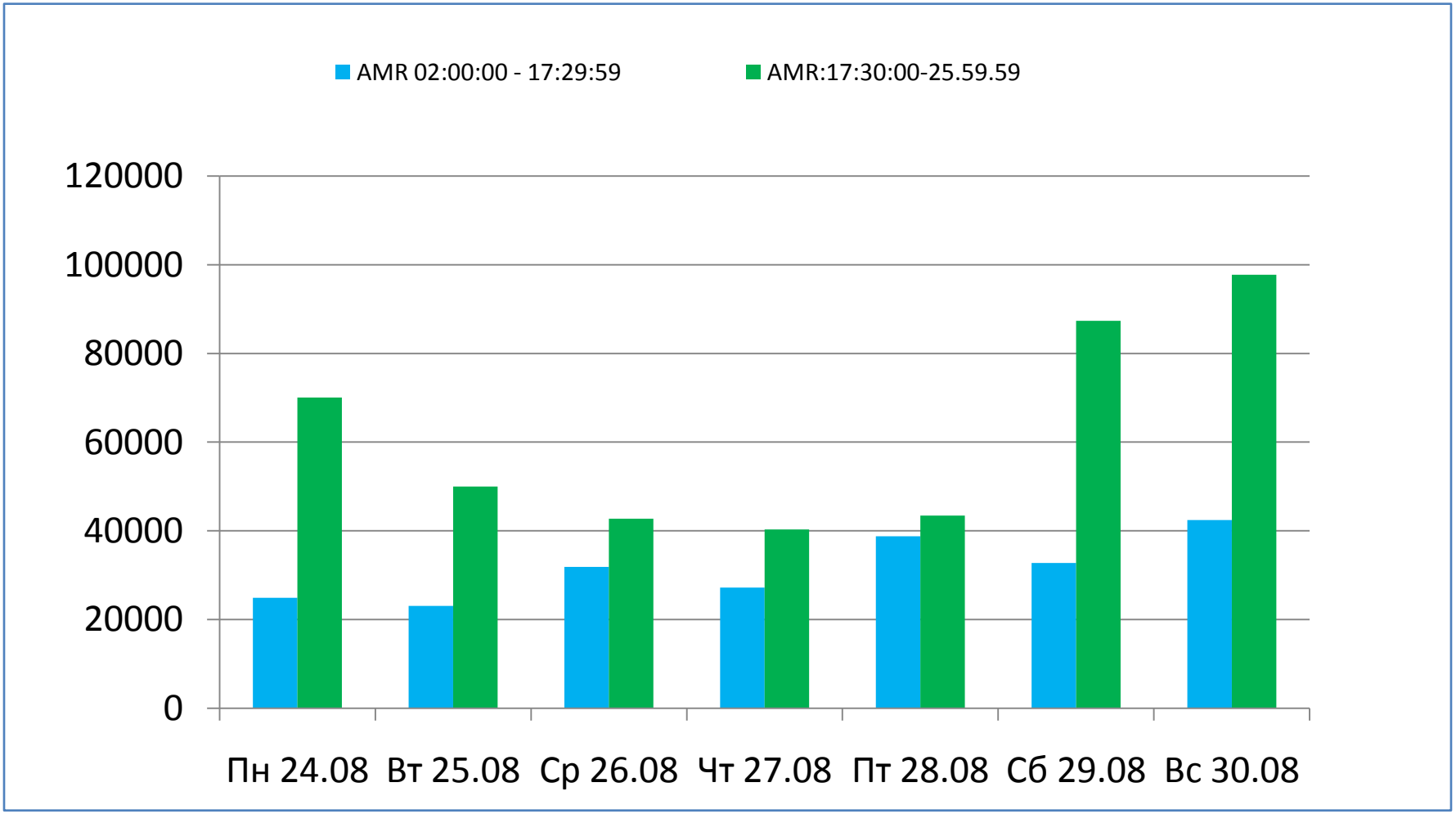

Период: 2015 с 01.08 по 30.08

Рейтинг канала TV7 относительно других каналов по кол-ву зрителей (AMR) Total Individuals

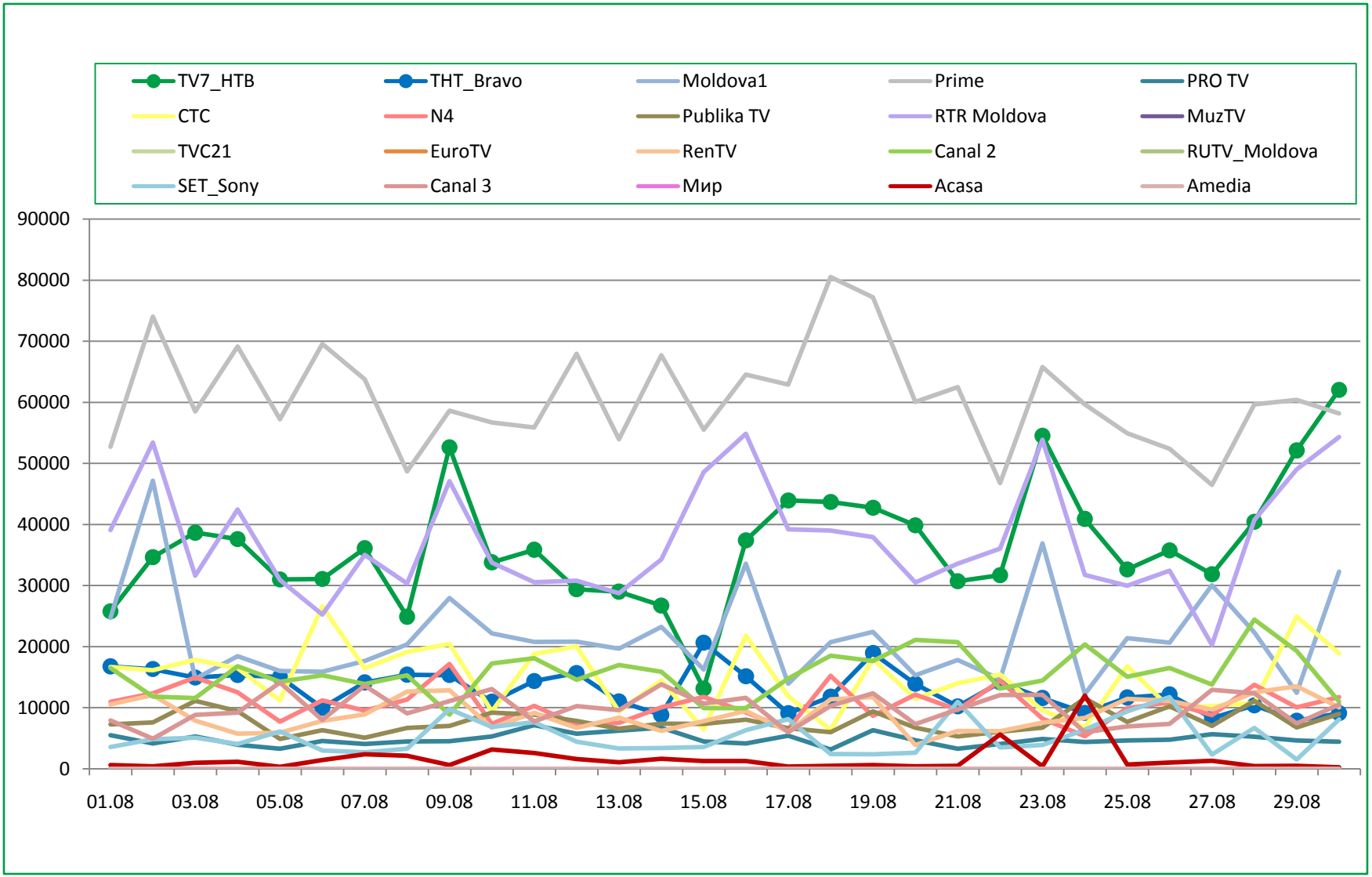

Общее кол-во зрителей, смотревших ("Cotidian") Новости в Молдове на канале TV7 с 01.08 по 28.08 2015 года, все население (AMR)					
дата	д/н	Total Individuals	дата	д/н	Total Individuals
03.08	Пн	355 203	17.08	Пн	443 315
04.08	Вт	280 442	18.08	Вт	349 278
05.08	Ср	308 616	19.08	Ср	361 592
07.08	Чт	272 405	20.08	Чт	336 568
08.08	Пт	386 792	21.08	Пт	319 204
10.08	Пн	306 124	24.08	Пн	323 531
11.08	Вт	302 762	25.08	Вт	282 525
12.08	Ср	243 537	26.08	Ср	319 776
13.08	Чт	221 020	27.08	Чт	236 575
14.08	Пт	236 092	28.08	Пт	404 795
Всего 6 350 431 (среднедневное = 317 522)					

Топ дня . Лучшая программа дня по рейтингу (AMR%, Кишинев 18+) на TV7 за период с 24.08 по 30.08 2015 года

д/н	дата	AMR%	Название передачи
Пн	24.08	4,88%	Шеф т/с
Вт	25.08	2,68%	Шеф т/с
Ср	26.08	3,43%	Шеф т/с
Чт	27.08	3,36%	Прощай, 'Макаров'! т/с
Пт	28.08	2,88%	Istorii Urbane
Сб	29.08	2,21%	Береговая охрана т/с
Вс	30.08	3,21%	Холодное блюдо х/ф

Топ 10 программ на TV7 за период с 24.08 по 30.08 2015 года

Кишинев 18+ (AMR%)				Все население (AMR)			
№	дата	Название программы	AMR%	№	дата	Название программы	Кол-во зрителей
1	24.08	Шеф т/с	4,88%	1	30.08	Холодное блюдо х/ф	140645
2	27.08	Погода в Молдове	4,39%	2	29.08	Месть без права передачи х/ф	133207
3	24.08	Сегодня в Молдове	3,74%	3	24.08	Шеф т/с	132233
4	24.08	Суд присяжных	3,67%	4	30.08	Погода в Молдове	118479
5	24.08	Поедем, поедим!	3,61%	5	30.08	Береговая охрана т/с	101493
6	27.08	Прощай, 'Макаров'! т/с	3,36%	6	28.08	Суд присяжных т/с	98589
7	27.08	Cotidian	3,34%	7	28.08	Дикий-3 т/с	86029
8	30.08	Холодное блюдо х/ф	3,21%	8	30.08	Ветеран х/ф	85085
9	27.08	Дикий-3 т/с	2,89%	9	24.08	Cotidian	83402
10	28.08	Istorii Urbane	2,88%	10	28.08	Следствие вели...	83028

Расчет рейтингов базируется на данных пиплметрической панели измерения телевизионной аудитории TV MR MLD, официального представителя AGB Nielsen Media Research .